

DAFTAR PUSTAKA

- Abdurahim, A. (2015). Makna Biaya dalam Upacara Rambu Solo. *Jurnal Akuntansi Multiparadigma*, 6(2).
- Ahmad, Annur H. (2021). Pengaruh Jumlah Kunjungan Wisatawan, Objek Wisata dan Retribusi Pariwisata terhadap Pendapatan Asli Daerah. *DECISION: Jurnal Sosial Ekonomi Bisnis*. Universitas Sarjanawiyata Tamansiswa.
- Angellady, V. (2022). *Analisis Penerimaan Retribusi Daerah Terhadap Pendapatan Asli Daerah Kabupaten Tana Toraja Dan Toraja Utara*. Tesis. Makassar: Fakultas Ekonomi dan Bisnis. Universitas Hasanuddin.
- Antara, M., & Yogantari, M. V. (2018). Keragaman Budaya Indonesia Sumber Inspirasi Inovasi Industri Kreatif. *Senada*, 1.
- Arisandi, Bobi. (2022). Pengaruh Sektor PAriwisata terhadap Pendapatan Asli Daerah (PAD) Kabupaten Sumbawa. *Jurnal Of Finance and Business Digital (JFBD)*. Sekolah Tinggi Agama Islam Sumbawa.
- Badan Pusat Statistik. (2012). *Kabupaten Toraja Utara dalam Angka Tahun 2012*. Toraja Utara.
- Badan Pusat Statistik. (2013). *Kabupaten Toraja Utara dalam Angka Tahun 2013*. Toraja Utara.
- Badan Pusat Statistik. (2014). *Kabupaten Toraja Utara dalam Angka Tahun 2014*. Toraja Utara.
- Badan Pusat Statistik. (2015). *Kabupaten Toraja Utara dalam Angka Tahun 2015*. Toraja Utara.
- Badan Pusat Statistik. (2016). *Kabupaten Toraja Utara dalam Angka Tahun 2016*. Toraja Utara.
- Badan Pusat Statistik. (2017). *Kabupaten Toraja Utara dalam Angka Tahun 2017*. Toraja Utara.
- Badan Pusat Statistik. (2018). *Kabupaten Toraja Utara dalam Angka Tahun 2018*. Toraja Utara.
- Badan Pusat Statistik. (2019). *Kabupaten Toraja Utara dalam Angka Tahun 2019*. Toraja Utara.
- Badan Pusat Statistik. (2020). *Kabupaten Toraja Utara dalam Angka Tahun 2020*. Toraja Utara.
- Badan Pusat Statistik. (2021). *Kabupaten Toraja Utara dalam Angka Tahun 2021*. Toraja Utara.
- Badan Pusat Statistik. (2022). *Kabupaten Toraja Utara dalam Angka Tahun 2022*. Toraja Utara.
- Badan Pusat Statistik. (2023). *Kabupaten Toraja Utara dalam Angka Tahun*

2023. Toraja Utara.

- Boediono. (2012). *Pengantar Ilmu Ekonomi No. 1 Ekonomi Mikro*. Yogyakarta: Fakultas Ekonomi dan Bisnis. Yniversitas Gajah Mada.
- Datulinggi, O. (2021). *Analisis Penerimaan Retribusi Sektor Pariwisata dan Kontribusinya Terhadap Pendapatan Asli Daerah Kabupaten Toraja Utara*. Tesis. Makassar: Fakultas Ekonomi dan Bisnis. Universitas Hasanuddin.
- Hanifa, J. H., & Irawan, A. (2022). Pengaruh Pajak Daerah dan Retribusi Daerah Terhadap Pendapatan Asli Daerah (Pad) di Kota Bandung Tahun 2016-2020. *Indonesian Accounting Research Journal*, 2(2).
- Harmianto, E. (2015) *Pengaruh Peran Industri Pariwisata Terhadap Pendapatan Asli Daerah Toraja*. Skripsi. Makassar: Fakultas Ekonomi Dan Bisnis. Universitas Hasanuddin.
- Luron, M. D. (2016). *Implementasi Kebijakan Retribusi Rumah Potong Hewan (RPH) Di Kabupaten Tana Toraja*.
- Moris, S., & Rahman, A. (2022). Siri' To Mate : Tedong Sebagai Harga Diri Pada Rambu Solo' di Toraja. In *Jurnal Health Sains* (Vol. 3, Issue 1, pp. 216–223).
- Nasir, Muhammad Safar. (2019). Analisis Sumber-Sumber Pendapatan Asli Daerah Setelah Satu Dekade Otonomi Daerah. *Jurnal Dinamika Ekonomi Pembangunan*.
- Nasir, Muhammad & Arifin. (2021). *Konsep Dasar dan Aktivitas Ekonomi*. Modul 01. Edisi 3. Universitas Terbuka.
- Natsir, A. I. P. (2015). *Kontribusi Pajak Daerah Pasca Diberlakukan UU Nomor 28 Tahun 2009 Terhadap Pendapatan Asli Daerah Kota Makassar*. Skripsi. Makassar: Fakultas Ekonomi dan Bisnis. Universitas Hasanuddin.
- Nugraha, Satria Adi. (2012). *Analisis terhadap Faktor-Faktor yang Mempengaruhi Penerimaan Pajak Hotel Studi Kasus Kota Semarang Tahun 2001-2010*.
- Nurainina, Fifi & Asmara, Kiki (2022). *Jumlah Wisatawan, Jumlah Hotel, dan Jumlah Objek Wisata terhadap Pendapatan Asli Daerah di Kabupaten Tuban*. *Jurnal Ekobistek*. Surabaya. Universitas Pembangunan Nasional Veteran Jawa Timur.
- Pakiding, Meilany Anzy. (2012). *Pengaruh Upacara Adat Rambu Solo Terhadap Pendapatan Asli Daerah Tana Toraja*. Skripsi. Makassar. Fakultas Ekonomi dan Bisnis. Universitas Hasanuddin.
- Panggalo, R. R. (2015). *Analisis Kontribusi dan Potensi Retribusi Rumah Potong Hewan Terhadap Pendapatan Asli Daerah Kbupaten Toraja Utara*. Skripsi. Makassar: Fakultas Ekonomi dan Bisnis. Universitas Hasanuddin.
- Pangloli, A. (2015). *Analisis Potensi Pajak Penerangan Jalan Terhadap Pendapatan Asli Daerah di Kabupaten Tana Toraja*. Skripsi. Makassar: Fakultas Ekonomi dan Bisnis. Universitas Hasanuddin.

- Patandean, K. (2015). *Analisis Retribusi Pariwisata Dan Retribusi Potong Hewan Dalam Meningkatkan Pendapatan Asli Daerah Di Kabupaten Tana Toraja*. Skripsi. Makassar: Fakultas Ekonomi Dan Bisnis. Universitas Hasanuddin.
- Patandianan, E. E. (2012). *Determinan Penerimaan Retribusi Rumah Potong Hewan Di Kabupaten Tana Toraja, Sulawesi Selatan Tahun 2001-2010*. Tesis. Makassar: Fakultas Ekonomi dan Bisnis. Universitas Hasanuddin.
- Peraturan Daerah Kabupaten Toraja Utara Nomor 15 Tahun 2011 Tentang Retribusi Rumah Potong Hewan. (2011). Rantepao: Sekretaris Daerah Kabupaten Toraja Utara.
- Peraturan Daerah Kabupaten Toraja Utara Nomor 2 Tahun 2011 Tentang Pajak Daerah. (2011). Rantepao: Sekretaris Daerah Kabupaten Toraja Utara.
- Puloan, Ramona Gitta (2010). *Pengaruh Penerapan Peraturan Pemerintah Nomor 51 Tahun 2008 Jo. Peraturan Pemerintah Nomor 40 Tahun 2009 Terhadap Laba Bersih Perusahaan Jasa Kontruksi Studi Kasus Perusahaan Jasa Kontruksi Yang Terdaftar Pada Bursa Efek Indonesia*. Tesis. Jakarta: Fakultas Ekonomi. Universitas Indonesia.
- PT Riset Indonesia Selaras. (2019). *Pengelolaan Kekayaan Daerah yang Dipisahkan Di Indonesia*.
- Ridho, Dandi M. & Marseto. (2022). Analisis Pengaruh Pariwisata terhadap Pendapatan Asli Daerah di Kabupaten Gresik Tahun 2010-2021. *Jurnal Ekonomi dan Bisnis Manajemen Prima*. Surabaya. Universitas Pembangunan Nasional Veteran Jawa Timur.
- Rahayu, T. Puri. (2019). *Pelaku Kegiatan Ekonomi*. Semarang: ALPRIN.
- Randan, G.J.T., Kandowangko, N., & Goni, S.Y.V.I (2019). Peranan Kebudayaan Rambu Solo dalam Meningkatkan Pariwisata di Desa Kette Kesu Kecamatan Kesu. *Jurnal Holistik*.
- Rilatupa, J., Siahaan, U., & Sudarwani, M. M. (2020). Pengembangan Daerah Pariwisata melalui Pemanfaatan Upacara Adat Rambu Solo Kabupaten Toraja Utara. *JURNAL ComunitA Servizio: Jurnal Terkait Kegiatan Pengabdian Kepada Masyarakat, Terkhusus Bidang Teknologi, Kewirausahaan Dan Sosial Kemasyarakatan*.
- Rima, G. (2019). Persepsi Masyarakat Toraja Pada Upacara Adat Rambu Solo' Dan Implikasinya Terhadap Keekerabatan Masyarakat Di Kecamatan Makale Kabupaten Tana Toraja. *Phinisi Integration Review*.
- Sanjaya, S., & Wijaya, R. A. (2020). Pengaruh Jumlah Hotel dan Restoran terhadap Penerimaan Pajaknya serta Dampaknya pada Pendapatan Asli Daerah di Sumatra Barat. *Jurnal Riset Akuntansi dan Keuangan*.
- Samudra, A. A. (2015). *Perpajakan di Indonesia Keuangan, Pajak dan Retribusi Daerah*. Depok: PT Rajagrafindo Persada.
- Septianawati, R. (2012). *Analisis Potensi dan Efektifitas Pendapatan Retribusi Parkir Di Wilayah Kota Administrasi Jakarta Selatan*. Jakarta: Universitas

Indonesia.

Siahaan, M. P. (2005). *Pajak Daerah dan Retribusi Daerah*. Jakarta: PT Rajagrafindo Persada.

Silamba, Regina Sheren dkk (2017). *Beberapa faktor yang menyebabkan retribusi daerah menjadi potensial sebagai sumber keuangan daerah daripada sumber-sumber lainnya ialah antara lain*.

Soeharno. (2007). *Teori Mikro Ekonomi*. Yogyakarta: C.V Andi Offset.

Sudarmana, I. P. A., & Sudiarta, G. M. (2020). Pengaruh Retribusi Daerah Dan Pajak Daerah Terhadap Pendapatan Asli Daerah Di Dinas Pendapatan Daerah. *E-Jurnal Manajemen Universitas Udayana*,

Suhardi. ((2016). *Pengantar Ekonomi Mikro*. Yogyakarta: Gava Media.

Sukirno, Sadono. (1994). *Mikroekonomi Teori Pengantar (edisi ketiga)*. Jakarta: PT Rajagrafindo Persada.

Ta'dung, M. W. (2020). Strategi Peningkatan Pendapatan Asli Daerah (PAD) melalui Rambu Solo' di Kabupaten Tana Toraja. (Vol. 4, Issue 1). Universitas Bosowa.

Undang-Undang Republik Indonesia Nomor 1 Tahun 2022 Tentang Hubungan Keuangan Antara Pemerintah Pusat dan Pemerintah Daerah. (2022). Jakarta: Kementerian Hukum dan Hak Asasi Manusia Republik Indonesia.

Undang-Undang Republik Indonesia Nomor 23 Tahun 2014 Tentang Pemerintah Daerah. (2014). Jakarta: Kementerian Hukum dan Hak Asasi Manusia Republik Indonesia.

Undang-Undang Republik Indonesia Nomor 33 Tahun 2004 Tentang Perimbangan Keuangan Antara Pemerintah Pusat dan Pemerintah Daerah. (2004) Jakarta: Sekretaris Negara Republik Indonesia.

Wahyuningsih, D. (2019). *Representasi Ritual Upacara Kematian Adat Suku Toraja Dalam Program Dokumenter Indonesia Bagus NET TV Episode Toraja*.

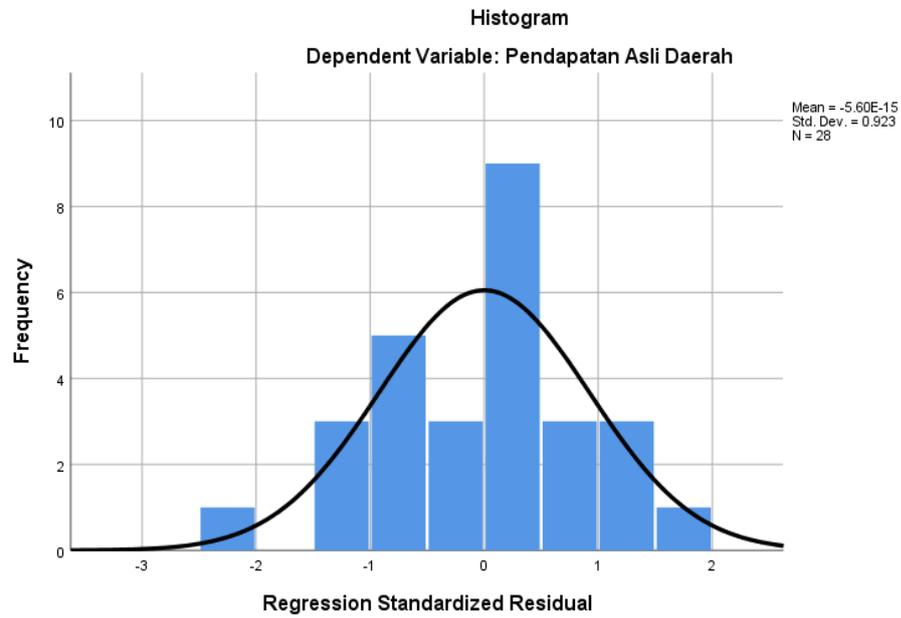
LAMPIRAN

Lampiran 1: Tabel Data Penelitian

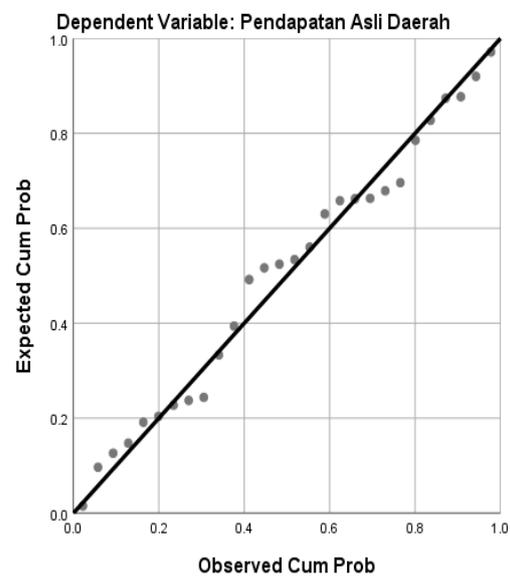
NO.	PERIODE (Per Semester)	Y (PAD/Rp)	X1 (Hewan Potong/Rp)	X2 (Jumlah Wisatawan)	X3 (Tingkat Hunian Hotel)	X4 (Jumlah Objek Wisata)
1.	I-2009	2.470.607.739,8	98.393.500.000	22.936	6,82	54
2.	II-2009	7.703.375.551,4	113.551.500.000	34.921	7,73	54
3.	I-2010	3.575.048.869,7	107.009.000.000	23.743	6,98	68
4.	II-2010	8.807.816.681,3	127.566.000.000	35.453	7,43	68
5.	I - 2011	4.679.489.999,6	143.298.000.000	25.186	5,21	72
6.	II - 2011	9.912.257.811,3	171.738.000.000	36.078	7,45	72
7.	I - 2012	6.888.372.259,4	175.057.000.000	28.970	6,87	86
8.	II - 2012	9.549.151.571,8	177.656.000.000	35.910	8,09	86
9.	I - 2013	7.769.109.604,6	194.210.000.000	48.220	6,40	102
10.	II - 2013	12.055.668.702,7	197.936.000.000	61.743	8,84	102
11.	I - 2014	8.668.702.406,9	211.877.000.000	50.012	7,25	108
12.	II - 2014	23.445.186.136,1	213.914.500.000	62.478	9,36	108
13.	I - 2015	13.081.188.840,6	215.881.000.000	46.923	7,20	113
14.	II - 2015	20.727.217.890,0	220.351.500.000	84.114	9,47	113
15.	I - 2016	13.369.194.322,4	252.588.500.000	63.048	17,90	120
16.	II - 2016	21.527.422.333,1	266.018.000.000	104.473	29,90	120
17.	I - 2017	14.947.841.826,2	274.271.500.000	115.134	16,22	121
18.	II - 2017	29.218.134.382,9	275.932.500.000	170.432	24,73	121
19.	I - 2018	16.104.350.042,7	358.079.500.000	112.835	5,97	122
20.	II - 2018	25.871.528.708,6	367.491.500.000	197.279	8,03	122
21.	I - 2019	19.370.155.732,1	359.320.000.000	143.527	6,57	122
22.	II - 2019	32.497.496.066,9	354.390.000.000	221.911	7,85	122
23.	I - 2020	30.605.726.774,5	294.829.000.000	47.084	7,23	122
24.	II - 2020	25.066.502.819,5	248.545.000.000	62.915	5,46	122
25.	I - 2021	20.949.839.836,5	245.812.000.000	33.154	5,14	122
26.	II - 2021	25.236.224.449,0	274.842.000.000	91.077	7,32	122
27.	I - 2022	18.290.145.267,1	459.789.000.000	144.579	7,98	122
28.	II - 2022	28.100.279.331,6	470.187.000.000	119.735	9,55	122

Lampiran 2: Uji Asumsi Klasik

1. Uji Normalitas



Normal P-P Plot of Regression Standardized Residual



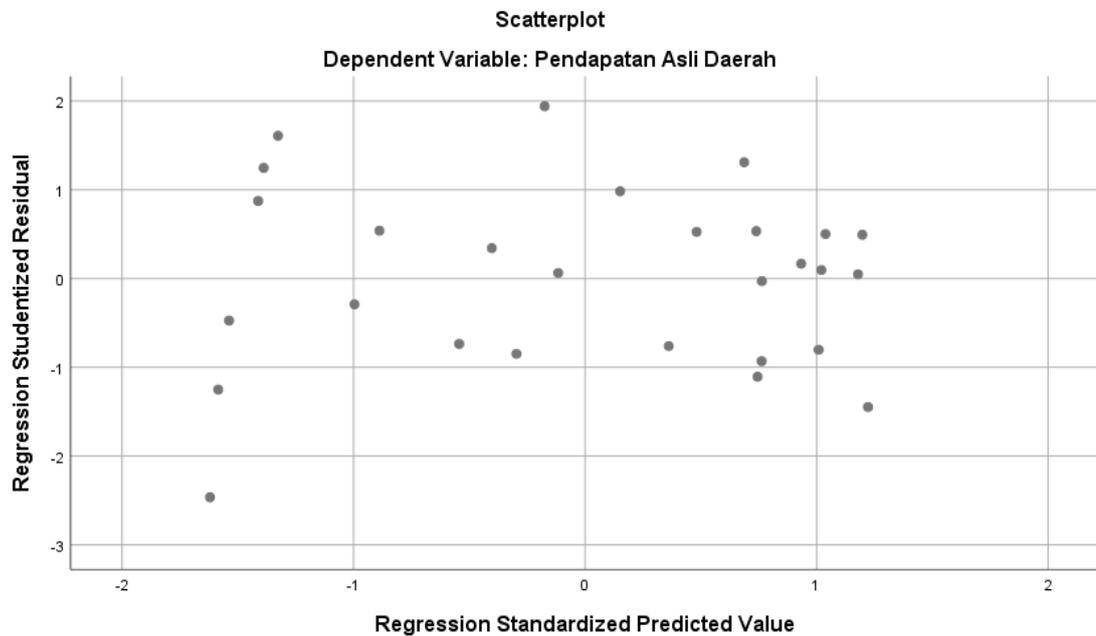
2. Uji Multikolinieritas

Coefficients^a

Model		Unstandardized Coefficients		Standardized Coefficients	t	Sig.	Collinearity Statistics	
		B	Std. Error	Beta			Tolerance	VIF
1	(Constant)	11.221	9.539		1.176	.251		
	Jumlah Hewan Potong	1.115	.489	.671	2.280	.026	.144	9.634
	Jumlah Wisatawan	.435	.206	.234	2.111	.042	.221	4.515
	Tingkat Hunian Hotel	.010	.013	.083	.762	.454	.788	1.270
	Jumlah Objek Wisata	1.205	.457	.608	2.633	.015	.175	5.719

a. Dependent Variable: Pendapatan Asli Daerah

3. Uji Heteroskedastisitas



4. Uji Autokorelasi

Model Summary^b

Model	R	R Square	Adjusted R Square	Std. Error of the Estimate	Durbin-Watson
1	.886 ^a	.786	.749	.33932	2.551

a. Predictors: (Constant), Jumlah Objek Wisata, Tingkat Hunian Hotel, Jumlah Wisatawan, Jumlah Hewan Potong

b. Dependent Variable: Pendapatan Asli Daerah

Lampiran 4: Hasil Estimasi

1. Uji Statistik Simultan (Uji F)

ANOVA^a

Model		Sum of Squares	df	Mean Square	F	Sig.
1	Regression	9.716	4	2.429	21.096	.000 ^b
	Residual	2.648	23	.115		
	Total	12.364	27			

a. Dependent Variable: Pendapatan Asli Daerah

b. Predictors: (Constant), Jumlah Objek Wisata, Tingkat Hunian Hotel, Jumlah Wisatawan, Jumlah Hewan Potong

2. Uji Statistik Parsial (Uji T)

Coefficients^a

Model		Unstandardized Coefficients		Standardized Coefficients	t	Sig.	Collinearity Statistics	
		B	Std. Error	Beta			Tolerance	VIF
1	(Constant)	11.221	9.539		1.176	.251		
	Jumlah Hewan Potong	1.115	.489	.671	2.280	.026	.144	9.634
	Jumlah Wisatawan	.435	.206	.234	2.111	.042	.221	4.515
	Tingkat Hunian Hotel	.010	.013	.083	.762	.454	.788	1.270
	Jumlah Objek Wisata	1.205	.457	.608	2.633	.015	.175	5.719

a. Dependent Variable: Pendapatan Asli Daerah

3. Koefisien Determinasi (R^2)

Model Summary^b

Model	R	R Square	Adjusted R Square	Std. Error of the Estimate	Durbin-Watson
1	.886 ^a	.786	.749	.33932	2.551

a. Predictors: (Constant), Jumlah Objek Wisata, Tingkat Hunian Hotel, Jumlah Wisatawan, Jumlah Hewan Potong

b. Dependent Variable: Pendapatan Asli Daerah

BIODATA

Identitas Diri

Nama : Krisdayanti
Tempat/Tanggal Lahir : Luwu Utara, 17 September 2000
Jenis Kelamin : Perempuan
Alamat E-mail : yantikrisda75@gmail.com



Riwayat Pendidikan

Pendidikan Formal

1. SD Negeri Panjo (2006-2012)
2. SMP Negeri III Pamona Selatan (2012-2015)
3. SMA Negeri I Tana Toraja (2015-2018)

Pendidikan Non Formal

1. Basic Learning Skills, Character and Creativity (BALANCE) Universitas Hasanuddin
2. Economic Leadership Training HIMAJIE FEB-UH
3. Leadership Training Course GMKI Cabang Makassar

Pengalaman Organisasi

1. Anggota Dana dan Konsumsi Acara Musyawarah Anggota Himpunan Mahasiswa Jurusan Ilmu Ekonomi FEB-UH
2. Sekretaris Komisariat GMKI Ekonomi Unhas
3. Badan Pengurus Cabang GMKI Makassar Departemen Komunikasi.

Makassar, 9 September 2023

KRISDAYANTI